

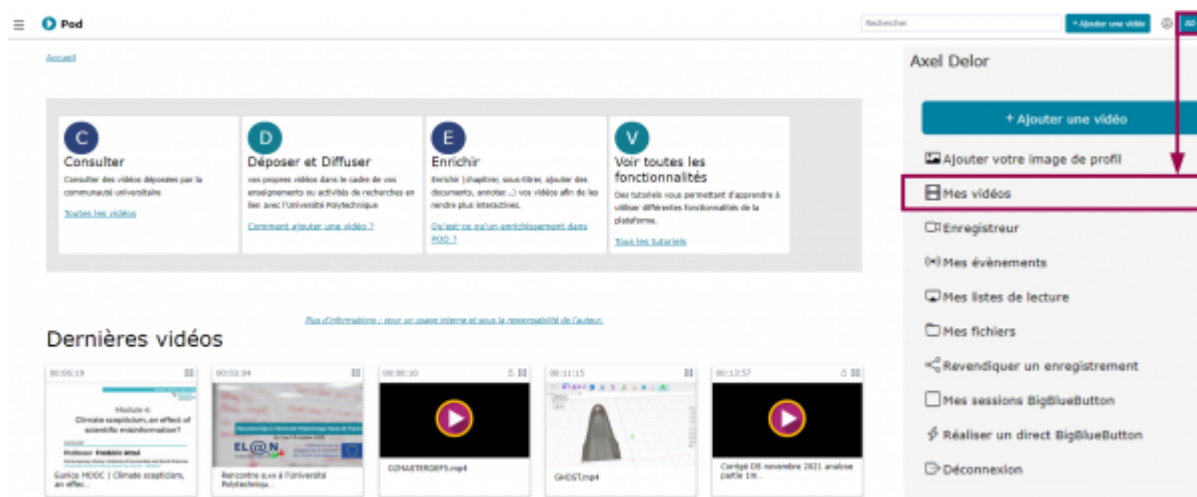


Ajouter un fichier de sous-titres et de légendes existant



Vos fichiers de sous-titres/légendes doivent être au format **.vtt** pour pouvoir être importés dans Pod.

- En haut à droite, dans le menu déroulant contenant vos initiales, sélectionnez **Mes vidéos**


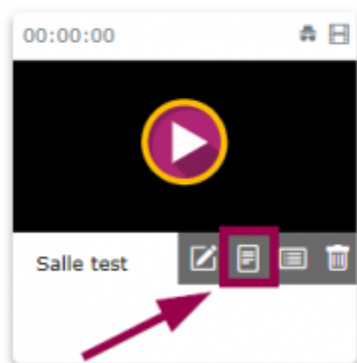


- Sur la vidéo concernée, cliquez sur l'icône **Compléter la vidéo**

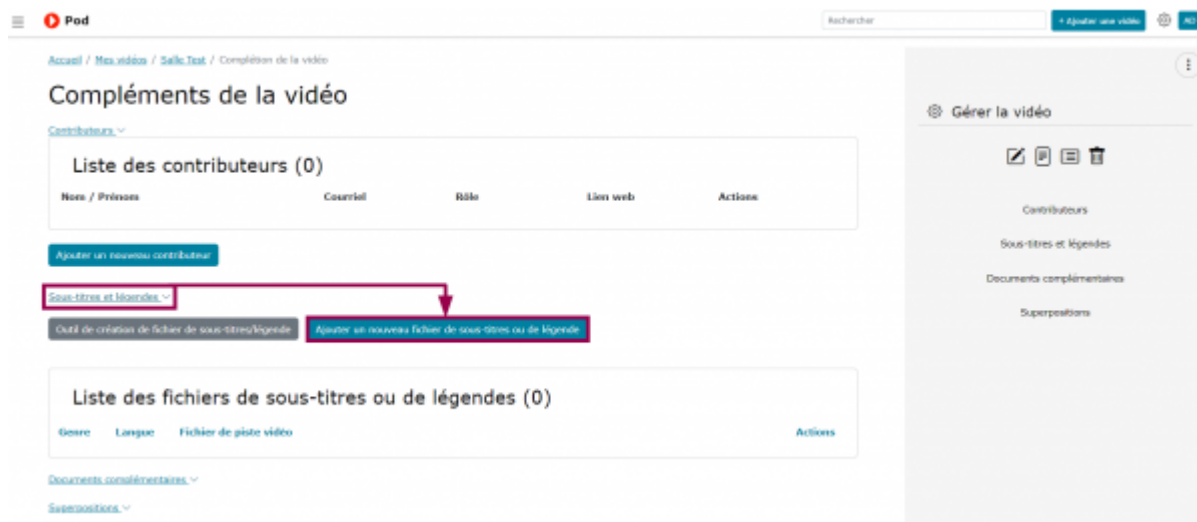


Mes vidéos

3 vidéos trouvées



- Cliquez sur le volet déroulant **Sous-titres et légendes**



- Cliquez sur le bouton **Ajouter un nouveau fichier de sous-titres et de légendes**

- Dans le volet déroulant **Genre**, sélectionnez s'il s'agit de sous-titres ou de légendes
- Dans le volet déroulant **Langue** sélectionnez la langue du fichier



- Cliquez sur le bouton **Sélectionner un fichier**

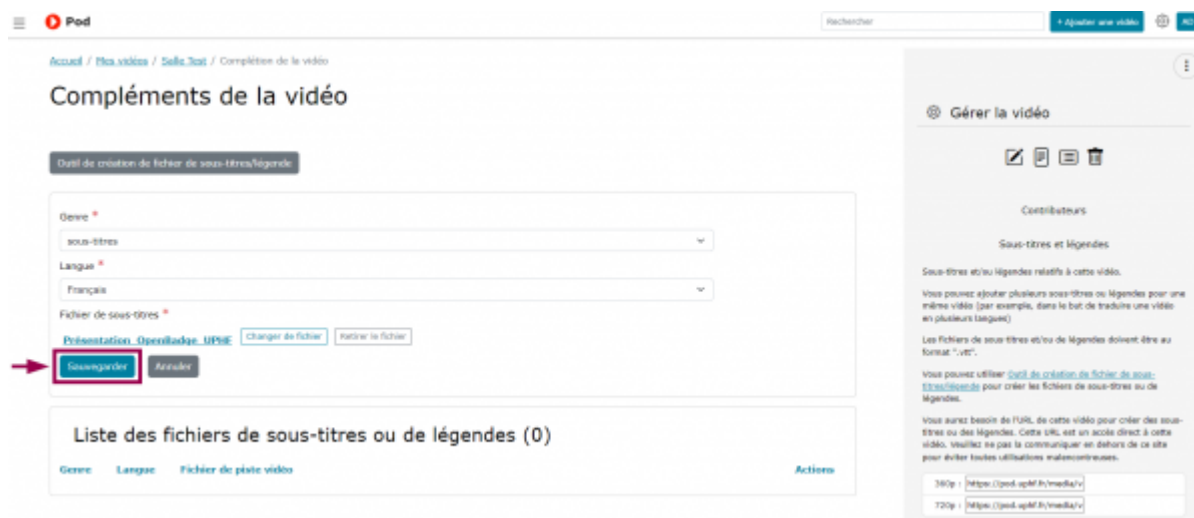




- Cliquez sur l'icone et sélectionnez votre fichier de sous-titres/légendes.



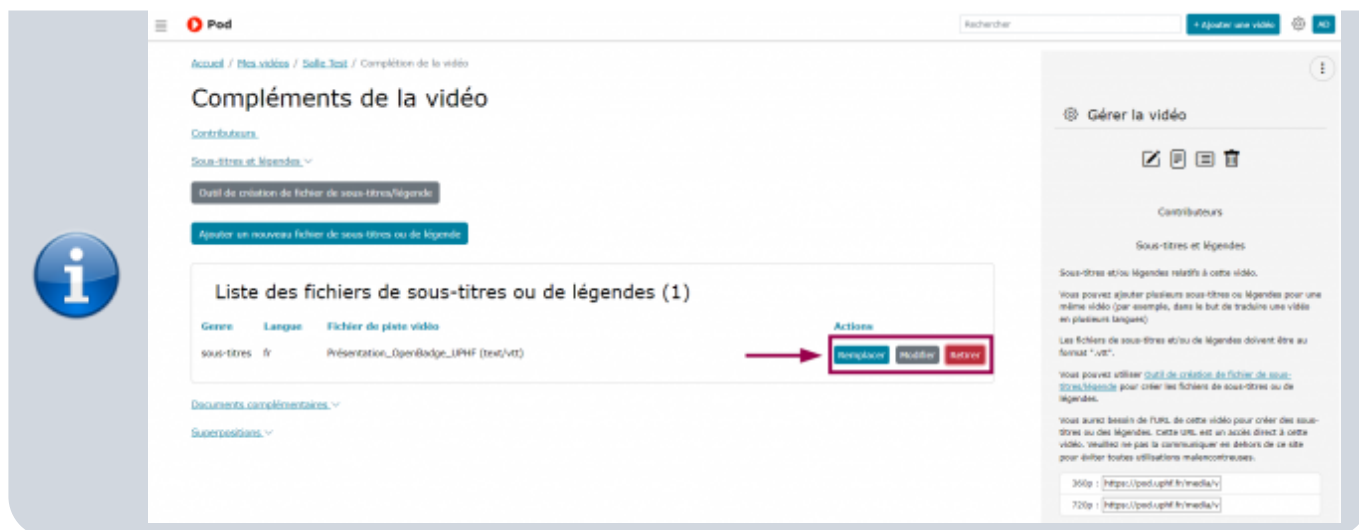
- Cliquez sur la miniature de l'image qui est alors apparue
- Cliquez sur le bouton **Sauvegarder**



Voilà, votre fichier est maintenant chargé sur la vidéo.

Si vous souhaitez y apporter des modifications, cliquez sur le bouton correspondant : **Remplacer Modifier Retirer**





Compléments de la vidéo

Accueil / Tous vidéos / Salle Test / Complétion de la vidéo

Contributeurs

Sous-titres et légendes

Outil de création de fichier de sous-titres/légende

Ajouter un nouveau fichier de sous-titres ou de légende

Liste des fichiers de sous-titres ou de légendes (1)

Genre	Langue	Fichier de piste vidéo	Actions
sous-titres	fr	Présentation_OpenBodge_UPHF (test/vr)	Ajouter Modifier Supprimer

Documents complémentaires

Superpositions

Gérer la vidéo

Contributeurs

Sous-titres et légendes

Sous-titres et/ou légendes relatifs à cette vidéo.

Vous pouvez ajouter plusieurs sous-titres ou légendes pour une même vidéo (par exemple, dans le but de traduire une vidéo en plusieurs langues).

Les fichiers de sous-titres et/ou de légendes doivent être au format ".vtt".

Vous pouvez utiliser [Outil de création de fichier de sous-titres/légende](#) pour créer les fichiers de sous-titres ou de légendes.

Vous aurez besoin de l'URL de cette vidéo pour créer des sous-titres ou des légendes. Cette URL est un accès direct à cette vidéo, veuillez ne pas la communiquer en dehors de ce site pour éviter toutes utilisations malintentionnées.

360p : <https://pod.uphf.fr/media/v/>

720p : <https://pod.uphf.fr/media/v/>

From:
<https://www.uphf.fr/wiki/> - Espace de Documentation

Permanent link:
https://www.uphf.fr/wiki/doku.php/outils/audiovisuel/pod/ajouter_des_sous-titres_et_des_legendes

Last update: 2023/02/28 17:56

