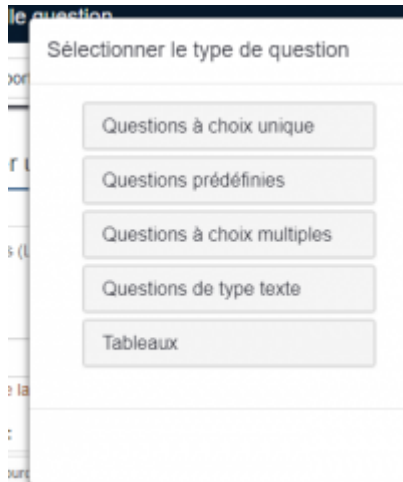


# Connaitre les différents types de questions

## 5 grands types de questions



### Type 1: les questions à choix unique

Spécificité de ce type de question: le répondant ne pourra sélectionner qu'une seule réponse.

**Note:** certaines des questions proposées permettent toutefois au répondant de compléter sa réponse.

Sélectionner le type de question

Questions à choix unique

5 boutons radios

Liste (Boutons radio)

Liste (Menu déroulant)

Liste avec commentaire

Questions prédéfinies

Questions à choix multiples

Questions de type texte

Tableaux

Aperçu du type de question

5 boutons radios

5 point choice

☐ 1 ☐ 2 ☐ 3 ☐ 4 ☐ 5 ☒ No answer

Fermer

Sélectionner

Sélectionner le type de question

Questions à choix unique

5 boutons radios

Liste (Boutons radio)

Liste (Menu déroulant)

Liste avec commentaire

Questions prédéfinies

Questions à choix multiples

Questions de type texte

Tableaux

Aperçu du type de question

Liste (Boutons radio)

List (Radio)

Choose one of the following answers

☐ Burgers

☐ Pizza

☐ Pasta

☐ Other:

☒ No answer

Fermer

Sélectionner

Sélectionner le type de question

Questions à choix unique

5 boutons radios

Liste (Boutons radio)

**Liste (Menu déroulant)**

Liste avec commentaire

Questions prédéfinies

Questions à choix multiples

Questions de type texte

Tableaux

**Aperçu du type de question**  
**Liste (Menu déroulant)**

List (Dropdown)

Choose one of the following answers

Please choose...

Fermer Sélectionner

Sélectionner le type de question

Questions à choix unique

5 boutons radios

Liste (Boutons radio)

Liste (Menu déroulant)

**Liste avec commentaire**

Questions prédéfinies

Questions à choix multiples

Questions de type texte

Tableaux

**Aperçu du type de question**  
**Liste avec commentaire**

Un seul commentaire

Choose one of the following answers

Age of the person

Change comment

Validation

Answer Field Size

No answer

Please enter your comment here

Fermer Sélectionner

## Type 2: les questions prédéfinies

Spécificité de ce type de question: elles correspondent à des questions très courantes ou à des

questions dont les réponses sont déjà définies.

## Description question par question

### Question: Affichage de texte

Cette « question » n'appelle pas de réponse de la part du répondant. Elle permet de présenter un texte explicatif, de poser une séparation entre différentes questions.

N'appelant aucun retour de la part du répondant, cette question ne rentre pas dans la base de données des réponses à votre questionnaire, ni dans les statistiques.

Sélectionner le type de question

Questions à choix unique

Questions prédéfinies

**Affichage de texte**

Changement de langue

Classement

Date et Heure

Entrée numérique

Genre

Multiplés entrées numériques

Oui/Non

Émission de fichier

Équation

Questions à choix multiples

Questions de type texte

Tableaux

**Aperçu du type de question**  
**Affichage de texte**

Text display

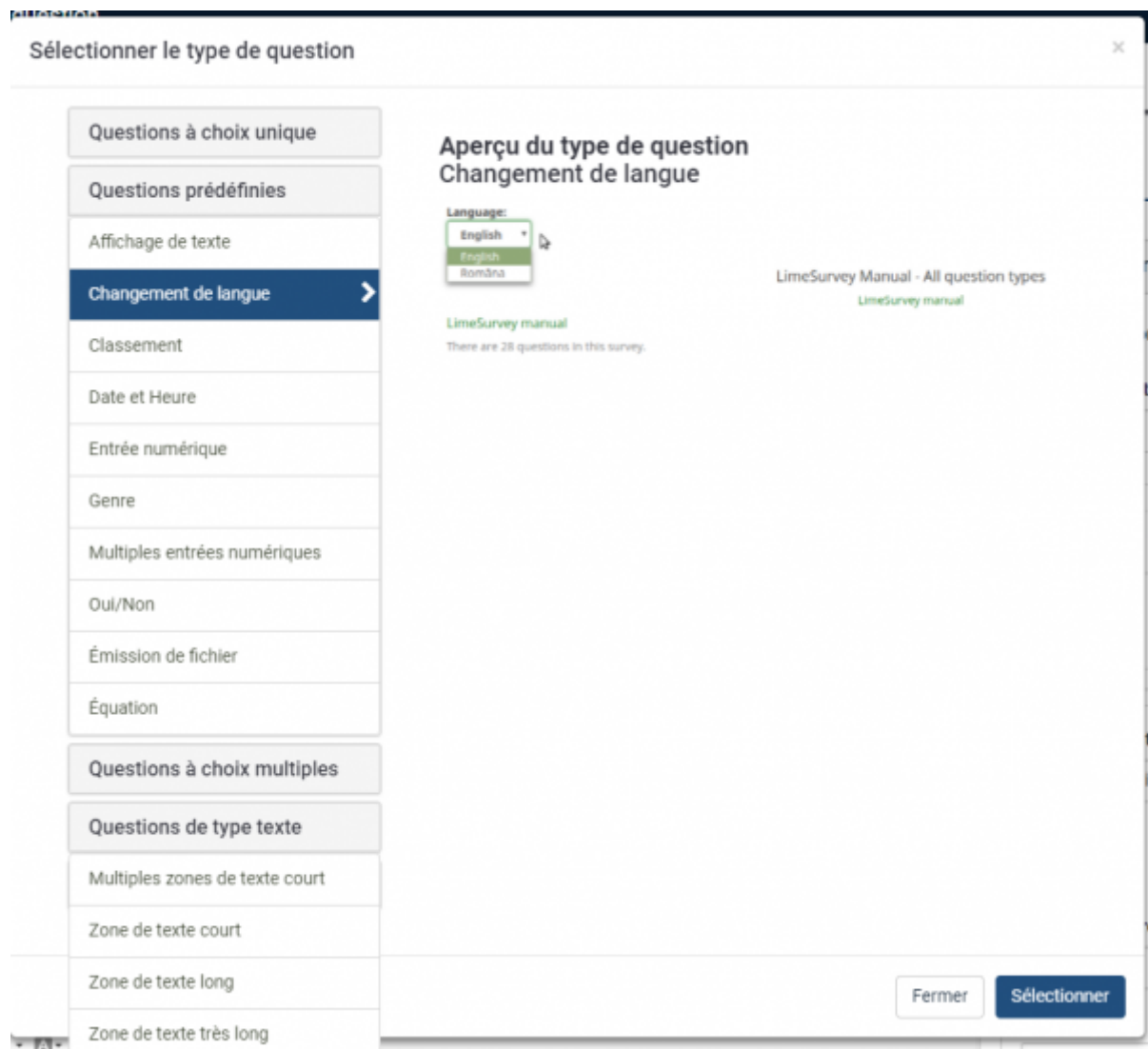
You can write here anything you want -> it will be displayed as text to your survey participants

Fermer Sélectionner

### Question: Changement de langue

Offre la possibilité de changer de langue durant la passage d'un questionnaire.

Ce changement s'effectue directement.



## Question: Classement

[Propose de classer différents éléments.](#)

Le répondant se verra proposer la liste des différentes réponses à classer dans une liste supplémentaire.

Sélectionner le type de question

Questions à choix unique

Questions prédéfinies

Affichage de texte

Changement de langue

Classement

Date et Heure

Entrée numérique

Genre

Multiples entrées numériques

Oui/Non

Émission de fichier

Équation

Questions à choix multiples

Questions de type texte

Multiples zones de texte court

Zone de texte court

Zone de texte long

Zone de texte très long

Aperçu du type de question

Classement

Ranking

Double-click or drag-and-drop items in the left list to move them to the right - your highest ranking item should be on the top right, moving through to your lowest ranking item.

Your ranking

Bad

Good

Blue

Your choices

Fermer

Sélectionner

## Question: Date et heure

Par défaut affiche un calendrier pour entrer une date, la date peut être entrée manuellement au format que vous avez choisi dans les paramètres généraux du questionnaires. Vous pouvez donc choisir un format de type jj/mm/aa pour la langue française, et un autre format pour d'autres langues.

Sélectionner le type de question

Questions à choix unique

Questions prédéfinies

Affichage de texte

Changement de langue

Classement

Date et Heure

Entrée numérique

Genre

Multiplés entrées numériques

Oui/Non

Émission de fichier

Équation

Questions à choix multiples

Questions de type texte

Multiplés zones de texte court

Zone de texte court

Zone de texte long

Zone de texte très long

Aperçu du type de question

Date et Heure

Date/Time

Please complete all parts of the date.

Day / Month / Year

Fermer

Sélectionner

### Question : Entrée numérique

Limite les réponses à des nombres dans une question ouverte, l'équivalent de la zone de texte court, mais pour des réponses numériques uniquement.

Sélectionner le type de question

Questions à choix unique

Questions prédéfinies

Affichage de texte

Changement de langue

Classement

Date et Heure

Entrée numérique

Genre

Multiples entrées numériques

Oui/Non

Émission de fichier

Équation

Questions à choix multiples

Questions de type texte

Multiples zones de texte court

Zone de texte court

Zone de texte long

Zone de texte très long

Aperçu du type de question

Entrée numérique

Numerical Input

Only numbers may be entered in this field.

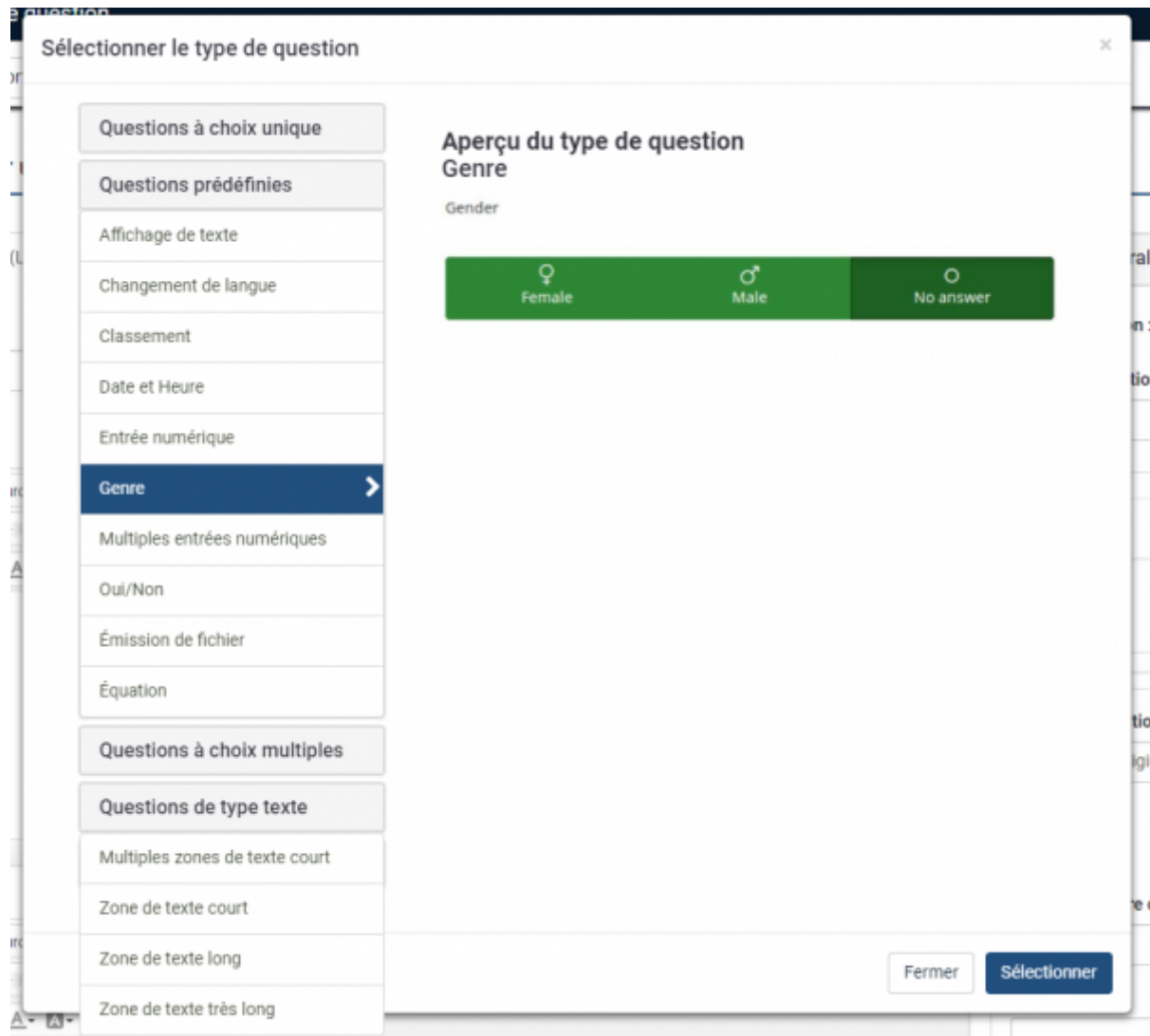
Fermer

Sélectionner

## Question: Genre

Une question à réponse unique simple. Les codes des réponses dans la base de données vont être F pour Féminin, et M pour Masculin.





### Question: Multiples entrées numériques

Regroupe plusieurs entrées numérique sur une liste de questions.

### Sélectionner le type de question

Questions à choix unique

Questions prédéfinies

Affichage de texte

Changement de langue

Classement

Date et Heure

Entrée numérique

Genre

**Multiples entrées numériques**

Oui/Non

Émission de fichier

Équation

Questions à choix multiples

Questions de type texte

Multiples zones de texte court

Zone de texte court

Zone de texte long

Zone de texte très long

#### Aperçu du type de question

##### Multiples entrées numériques

Multiple numerical input

- Only numbers may be entered in these fields.
- The sum must be between 1 and 30

Apples	<input type="text" value="2"/>
Oranges	<input type="text" value="5"/>
Bananas	<input type="text" value="8"/>
Total:	15

Fermer

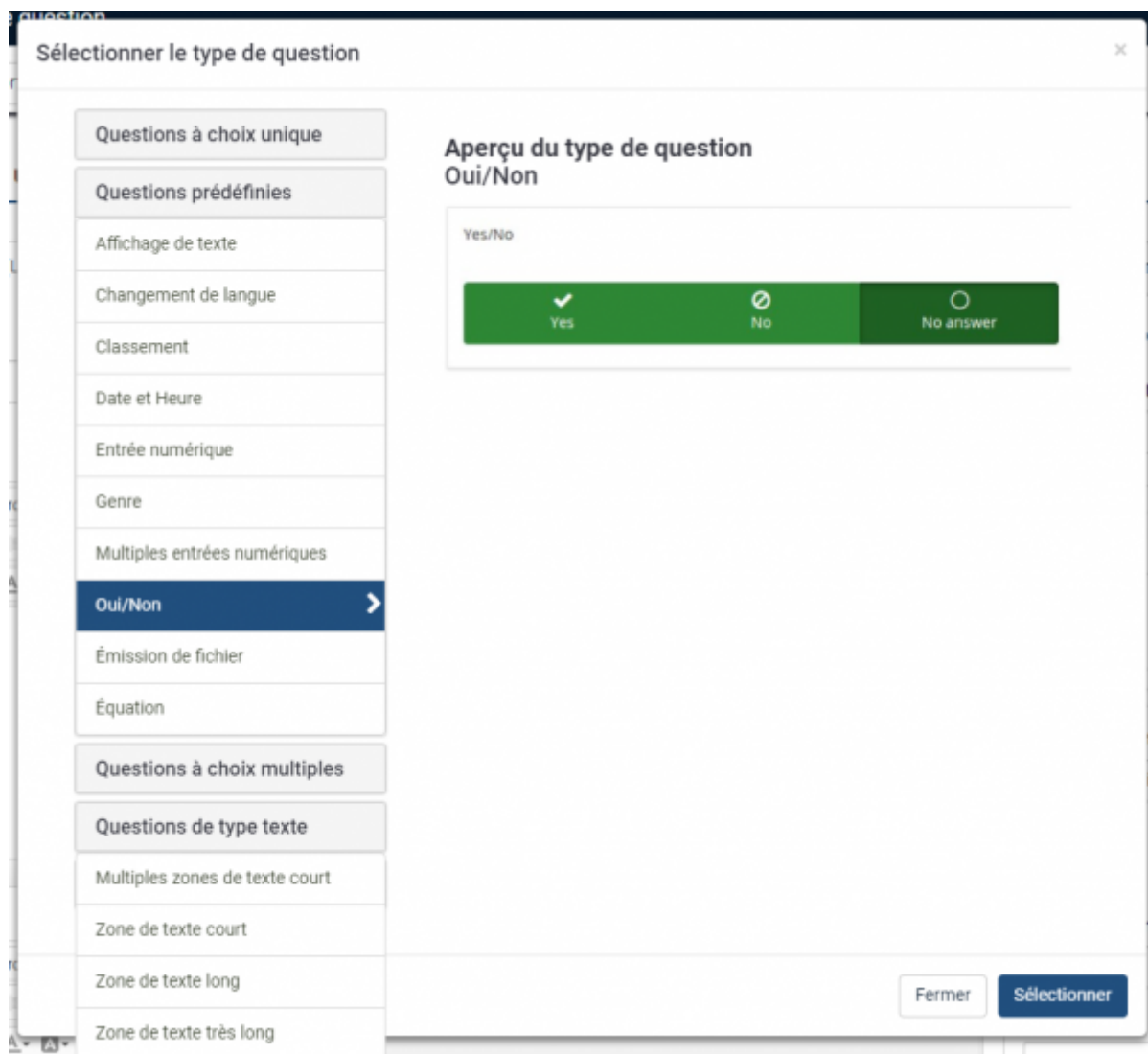
Sélectionner

## Question: Oui/Non

Propose au répondant de choisir entre Oui et Non.

<https://www.uphf.fr/wiki/>

Printed on 2024/05/06 05:29



### Question: Emission de fichier

Cette question vous permet de recevoir des fichiers de la part des personnes répondant au questionnaire. Vous pouvez choisir le nombre de fichier minimum et maximum à envoyer, limiter par extension les types de fichier.

Les fichiers sont liés aux réponses, ils sont dans un répertoire spécifique, leur nom est modifié pour des raisons de sécurité. Le téléchargement des fichiers peut se faire un à un dans la liste des réponses, il est possible aussi de les télécharger par groupe.

L'envoi des fichiers peut être limité selon les paramètres du serveur, notamment sur la taille maximum du fichier.

**Sélectionner le type de question**

Questions à choix unique

Questions prédéfinies

Affichage de texte

Changement de langue

Classement

Date et Heure

Entrée numérique

Genre

Multiples entrées numériques

Oui/Non

**Émission de fichier**

Équation

Questions à choix multiples

Questions de type texte

Multiples zones de texte court

Zone de texte court

Zone de texte long

Zone de texte très long

**Aperçu du type de question**  
**Émission de fichier**

File upload

Please upload at most one file

Upload file

Quickstart guide.png

Fermer Sélectionner

## Question: Équation

Entrez une information dans votre questionnaire sans que le répondant ait à répondre. Le texte de la question est directement entré en tant que réponse dans la base des réponses.

Avec la question de type Équation, vous allez pouvoir rentrer le résultat de votre équation directement dans la base de données. Cela peut être utilisé pour un système de recodage par rapport à une autre question (exemple : entrer automatiquement le département en fonction du code postal). Le résultat de l'équation pourra être utilisé dans les filtres des questions suivantes.

Sélectionner le type de question

Questions à choix unique

Questions prédéfinies

Affichage de texte

Changement de langue

Classement

Date et Heure

Entrée numérique

Genre

Multiples entrées numériques

Oui/Non

Émission de fichier

**Équation**

Questions à choix multiples

Questions de type texte

Multiples zones de texte court

Zone de texte court

Zone de texte long

Zone de texte très long

Aperçu du type de question  
Équation

Equation

How tall are you? (cm)

Only numbers may be entered in this field.

100

Your weight? (kg)

Only numbers may be entered in this field.

100

Height: 120  
Height: 200  
Your Study Hours Index (2045) is 21.25

Fermer Sélectionner

From:  
<https://www.uphf.fr/wiki/> - Espace de Documentation

Permanent link:  
[https://www.uphf.fr/wiki/doku.php/ouils/communication/limesurvey/connaitre\\_les\\_differeents\\_types\\_de\\_questions](https://www.uphf.fr/wiki/doku.php/ouils/communication/limesurvey/connaitre_les_differeents_types_de_questions)

Last update: 2023/02/03 15:15

