

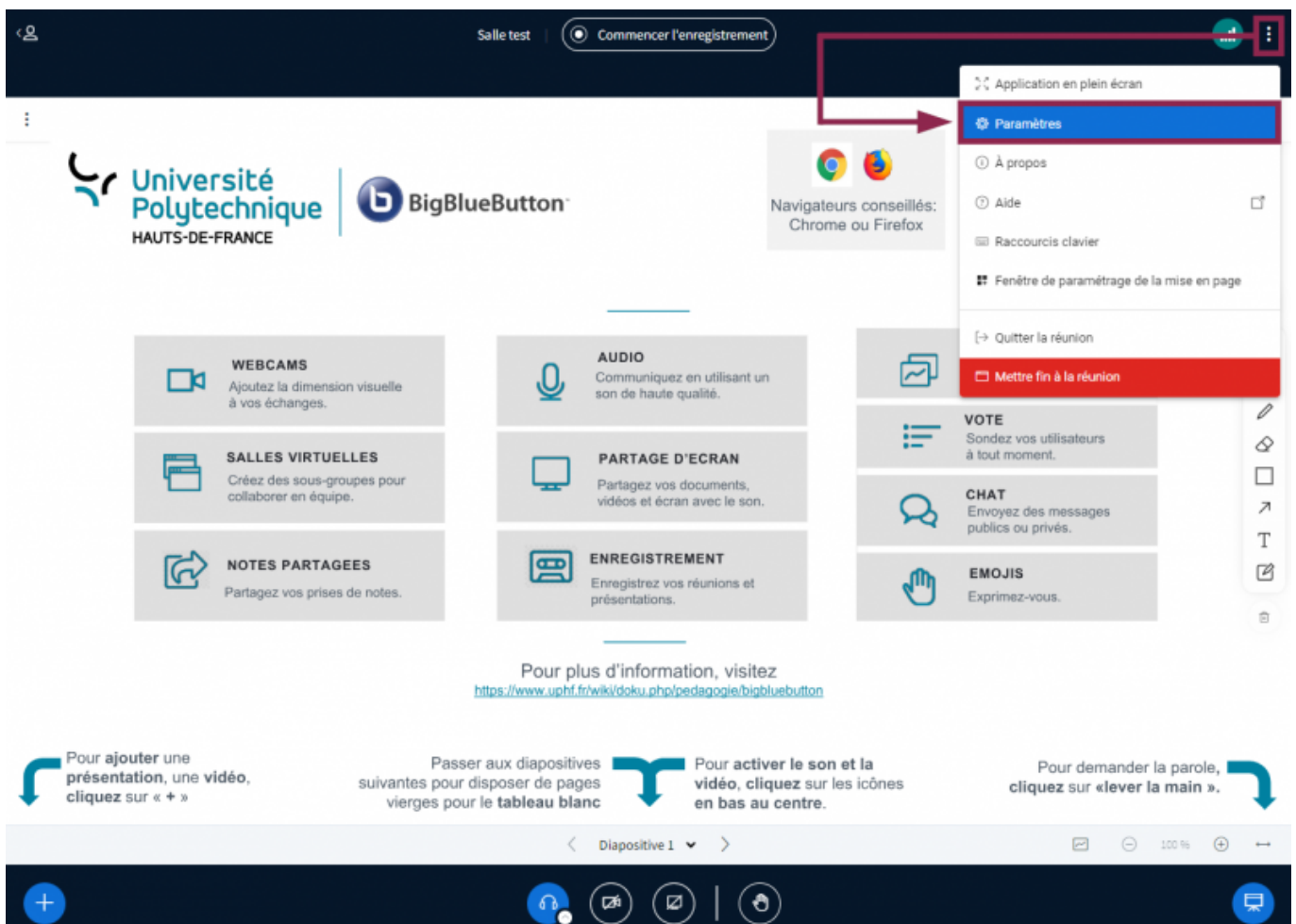
d. Associer un signal à l'intervention d'un participant dans la discussion publique



Il est possible de paramétrer BBB pour qu'il joue une notification sonore et/ou un pop-up.

Cependant, l'application ne lancera cette fonction que si le chat est caché (vous êtes sur une autre fenêtre, le partage est en plein écran...)

- Cliquez en haut à droite sur l'icône **Options**  et sélectionnez **Paramètres**




The screenshot shows the BigBlueButton interface. At the top right, there is a dark blue bar with a user profile icon, a 'Salle test' button, a 'Commencer l'enregistrement' button, and a 'Options' icon (three dots). A red arrow points from the 'Options' icon to a dropdown menu. In this menu, the 'Paramètres' option is highlighted with a blue box. Other options in the menu include 'Application en plein écran', 'À propos', 'Aide', 'Raccourcis clavier', 'Fenêtre de paramétrage de la mise en page', 'Quitter la réunion', and 'Mettre fin à la réunion' (highlighted in red). Below the menu, the main interface shows various features like 'WEBCAMS', 'SALLES VIRTUELLES', 'NOTES PARTAGEES', 'AUDIO', 'PARTAGE D'ECRAN', 'ENREGISTREMENT', 'VOTE', 'CHAT', and 'EMOJIS'. At the bottom, there are instructions for adding a presentation, navigating slides, activating sound and video, and requesting the floor.


- Dans le volet de gauche, cliquez sur **Notifications**


Paramètres

Fermer

Enregistrer









 Application

 **Notifications**

 Gestion du débit

Notifications

Gestion des notifications

	Alerte sonore	Message d'alerte
Fil de discussion	Allumé 	Allumé 
L'utilisateur rejoint la réunion	Éteint 	Éteint 
L'utilisateur quitte la réunion	Éteint 	Éteint 
Lever la main	Allumé 	Allumé 

- Cliquez sur les boutons interrupteurs en face de **Fil de Discussion** pour activer ou désactiver le signal sonore et le pop-up
- Cliquez sur le bouton **Enregistrer** en haut de la fenêtre

From:
<https://www.uphf.fr/wiki/> - Espace de Documentation

Permanent link:
https://www.uphf.fr/wiki/doku.php/outils/enseignement/bbb/ii_gerer_une_session/3.gerer_les_interactions_des_participants/d.associer_un_signal_lorsqu_un_participant_intervient_dans_la_discussion_publicue

Last update: 2024/02/28 17:25

