



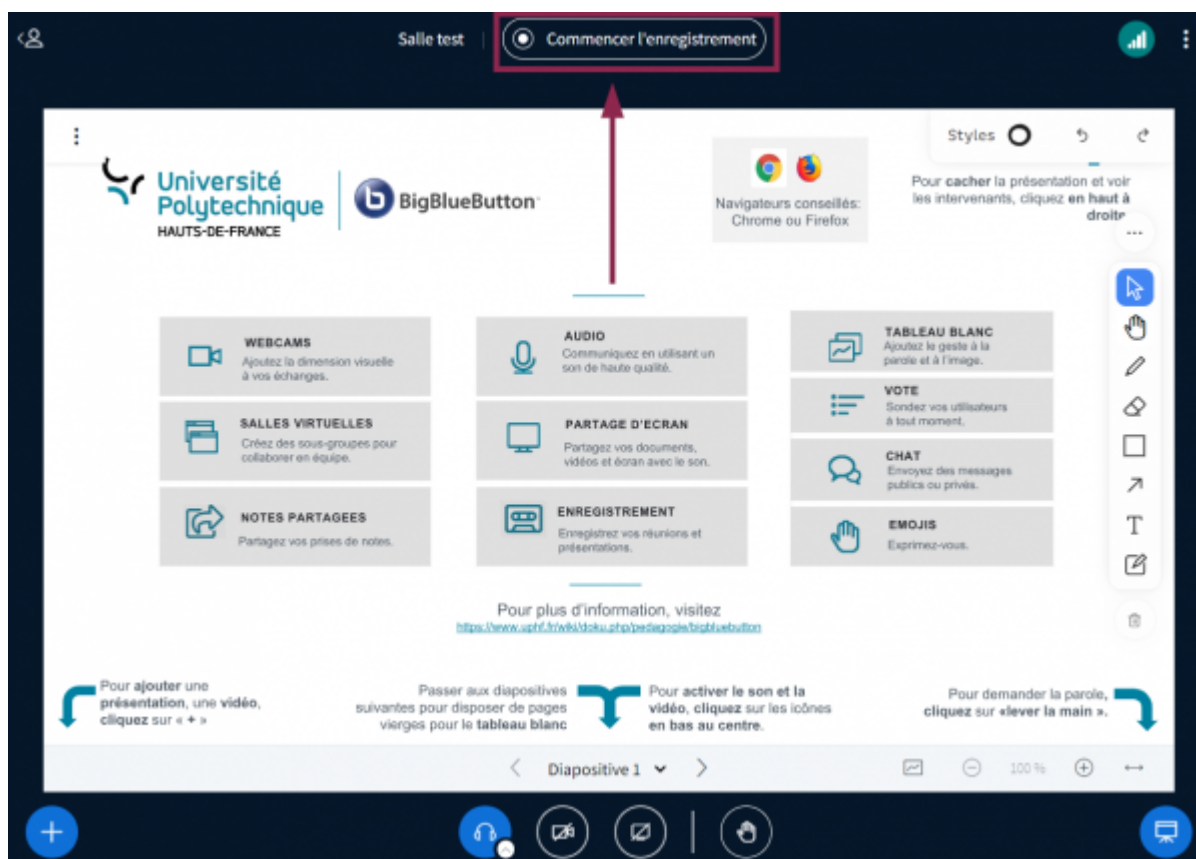
1. Enregistrer une session et la localiser



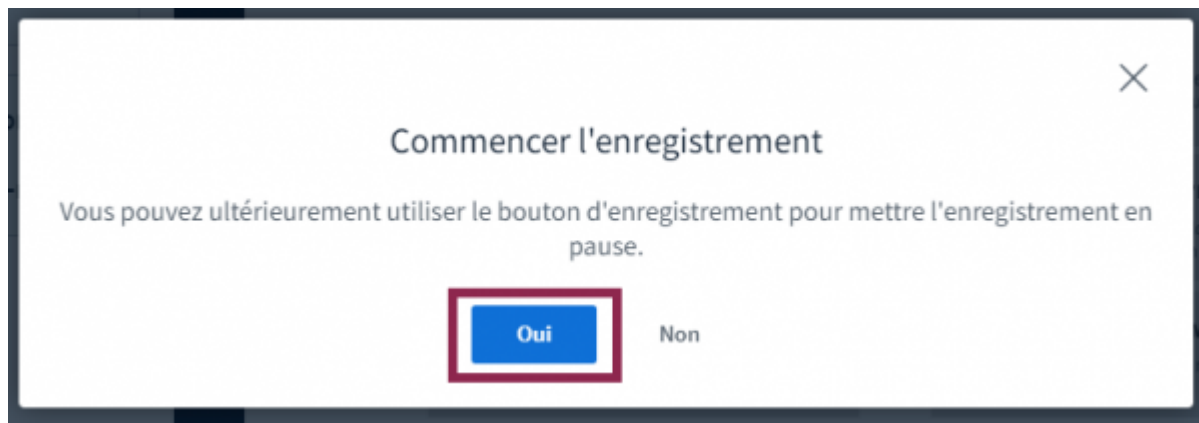
Pour enregistrer une session BBB, vous devez être modérateur.
Un simple participant n'aura pas accès à cette option.

Enregistrer une session

- En haut de la fenêtre de visioconférence, cliquez sur le bouton **Commencer l'enregistrement**



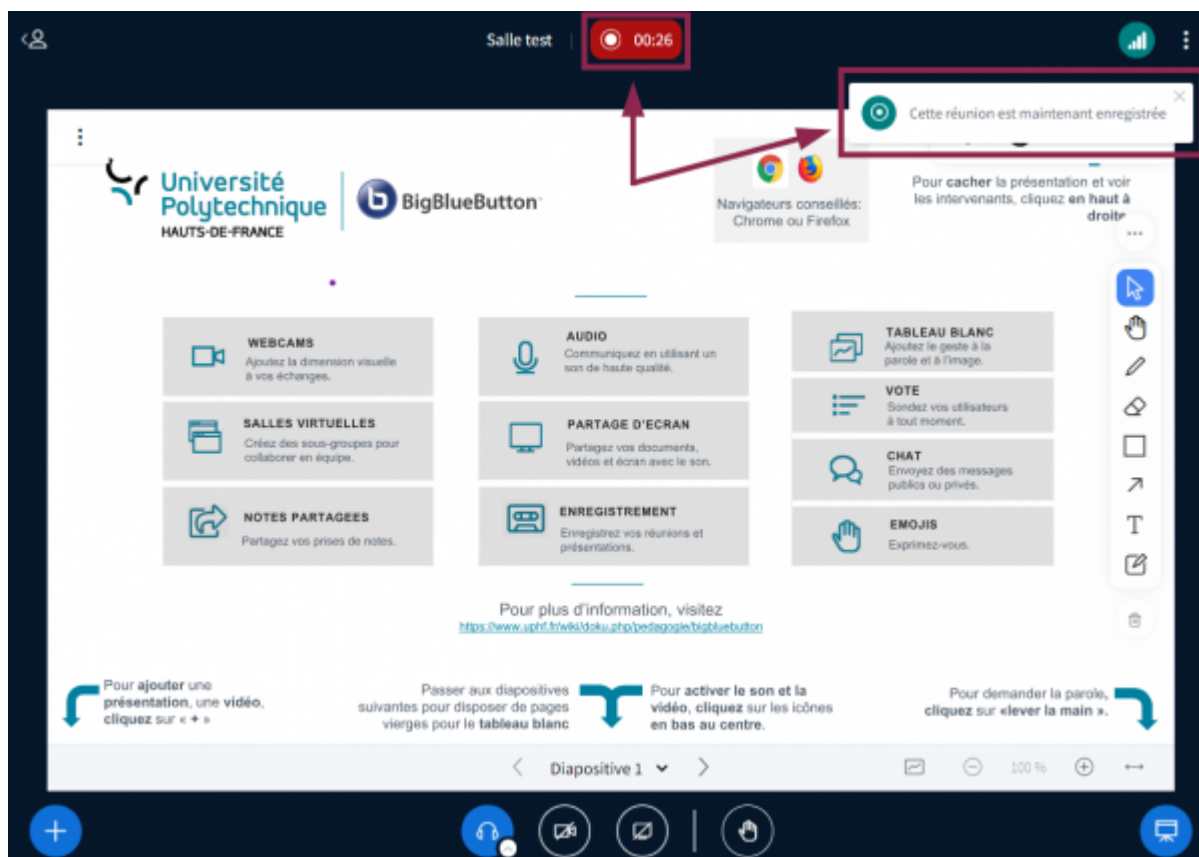
- cliquez sur le bouton **Oui**



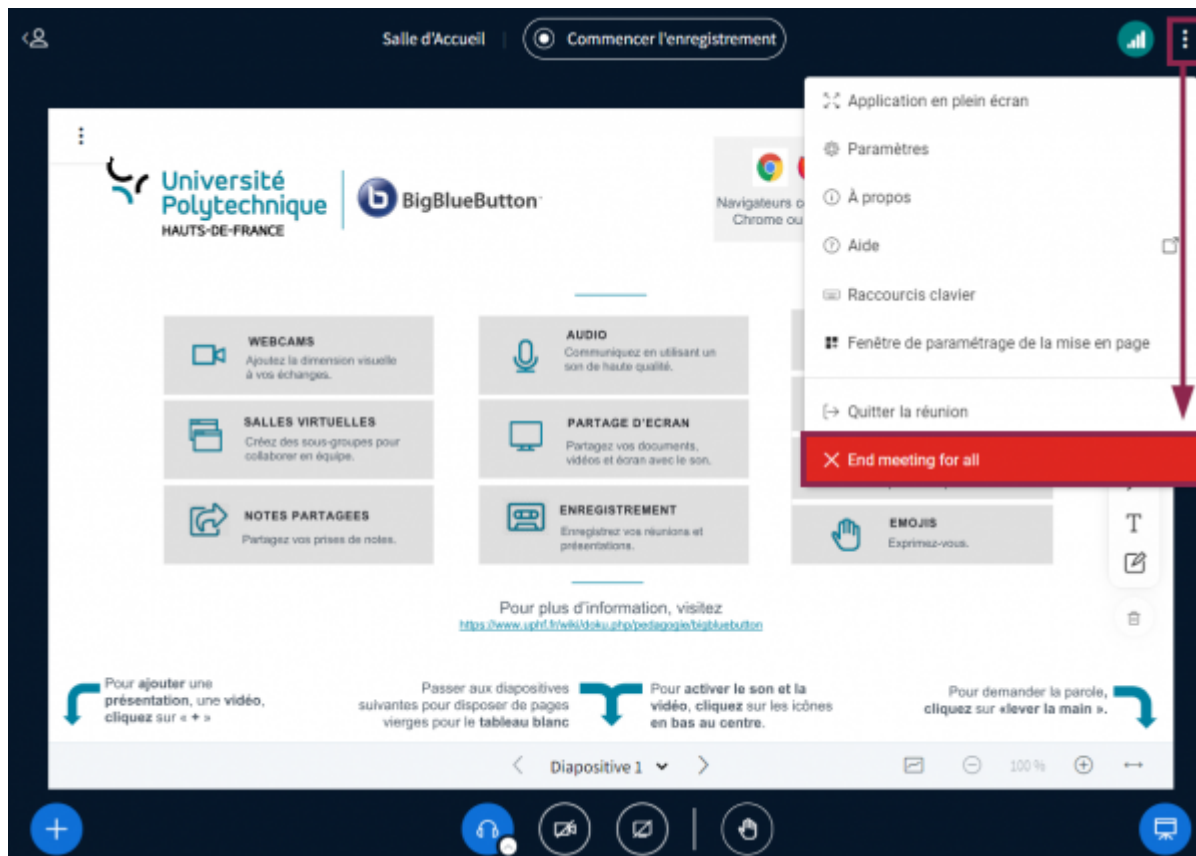
- Un indicateur de durée d'enregistrement ainsi que la mention **Cette réunion est maintenant enregistrée** s'affiche alors
- Vous pouvez également mettre l'enregistrement en pause en cliquant une seconde fois sur le



bouton rouge indiquant la durée d'enregistrement



- Pour mettre fin à l'enregistrement, cliquez sur les 3 points en haut à droite et cliquez sur **End meeting for all**



Localiser ses sessions enregistrées

- À partir de l'interface de création de salles de BBB, cliquez sur la salle où vous avez effectué l'enregistrement
 - Les enregistrements liés à cette salle se chargeront alors dans la partie inférieure.

Salle test

30 Sessions | 6 Enregistrements de la salle

Inviter des participants

[Copier](#) [Démarrer](#)

Salle d'Accueil
Dernière session le Fri 29 Mar 2024 14:25

Salle test
Dernière session le Fri 29 Mar 2024 13:55

Formation Pédagogie - Démarche
Dernière session le Wed 21 Feb 2024 10:06

[Créer une salle](#)

Enregistrements de la salle

Chercher...

NOM	VIGNETTES	LONGUEUR	UTILISATEURS	VISIBILITÉ	FORMATS
Salle test Enregistré le Fri 29 Mar 2024 13:55		17 min	1	Non Listé	Présentation Vidéo
Questions de test Enregistré le Wed 24 Jan 2024 13:56		7 min	1	Non Listé	Présentation Vidéo
Test Enregistrement Enregistré le Wed 24 Jan 2024 11:40		2 min	1	Non Listé	Présentation Vidéo

1. Cliquez sur le volet déroulant pour choisir la visibilité de votre vidéo (**Public, Non listé, inaccessible**)
 - Par défaut, les vidéos ne sont pas listées.
2. Cliquez sur le bouton **Présentation** pour accéder à l'enregistrement au complet (commentaires des participants, choix des partages d'écran à visualiser...)
3. Cliquez sur le bouton **Vidéo** pour rejouer l'enregistrement en vidéo simple
4. Cliquez sur les 3 points pour **Envoyer l'enregistrement par courriel** ou le **Supprimer**

NOM	VIGNETTES	LONGUEUR	UTILISATEURS	VISIBILITÉ	FORMATS
Salle test Enregistré le Fri 29 Mar 2024 13:55		17 min	1	Non Listé	Présentation Vidéo
Questions de test Enregistré le Wed 24 Jan 2024 13:56		7 min	1	Non Listé	Présentation Vidéo
Test Enregistrement Enregistré le Wed 24 Jan 2024 11:40		2 min	1	Non Listé	Présentation Vidéo

From:
<https://www.uphf.fr/wiki/> - Espace de Documentation

Permanent link:
https://www.uphf.fr/wiki/doku.php/outils/enseignement/bbb/iii._conserver_des_traces/1.enregistrer_une_session_et_la_localiser

Last update: 2024/03/29 16:29

