

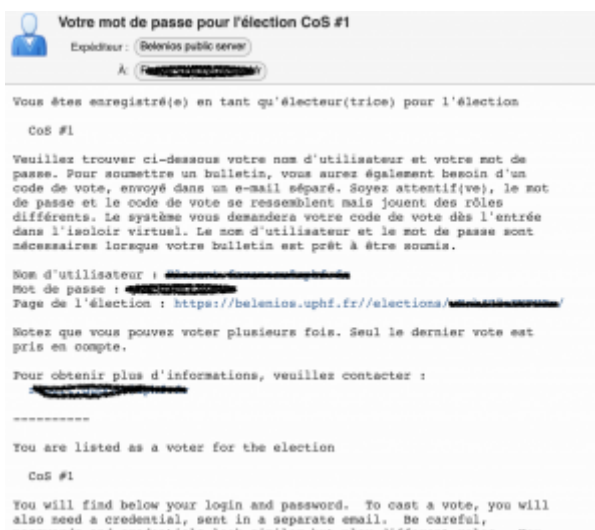
# Guide Utilisateur



## Les différentes étapes du vote sur Belenios :

1- Lorsque l'élection sera ouverte, vous recevrez sur votre mail institutionnel (@uphf.fr) un message vous invitant à participer au vote. Vous devrez distinguer :

- Le Nom d'utilisateur et identifiants de connexion ( mail dont le sujet est "Votre mot de passe pour l'élection")



- Le code de vote vous permettant d'entrer dans l'isoloir virtuel. ( mail dont le sujet est "Votre code de vote pour l'élection xxx")
- Un lien permettant d'aller sur la page d'accueil de la consultation.



2- Quand vous êtes prêt à faire votre choix, cliquer sur le lien.

Vous obtenez la fenêtre suivante (n'utilisez pas le mode avancé) :

Cliquer sur « commencer »



3- Cliquer sur « ici » pour saisir votre code de vote.





4- Entrer ou « copier - coller » votre code de vote reçu par mail dans la fenêtre ci-contre, puis valider.

Vous êtes entré dans l'isoloir virtuel.



5- Exprimez-vous !





# CoS #1

Description of the election CoS #1

---

[Retour au code de vote](#) — 
 **Réponse aux questions** — 
 [Résumés et affichage](#) — 
 [Authentification](#) — 
 [Confirmation](#) — 
 [Terminé](#)

---

## Étape 2/6 : Réponse aux questions

Quel candidat souhaitez vous retenir ?

Sélectionnez entre 1 et 2 réponse(s)

- ☐ Marc
- ☒ Marie
- ☐ Jules
- ☐ Agnès
- ☐ Autres

☐ Vote blanc


[Suivant](#)

URL de l'élection : [admin/elec/index](#)

Empreinte de l'élection : [\\_2016CoS#1Q1Rmnuu3P50aCoS#1Rmnuu3P50a](#)

6- Valider puis vérifier votre choix.

Sauvegarder votre numéro de suivi qui vous permettra de reconnaître à tout moment votre bulletin de vote.



# CoS #1

Description of the election.CoS #1

Saisie du code de vote — Réponse aux questions — **Récapitulatif et chiffrement** — Authentification — Confirmation — Terminé

## Étape 3/6 : Récapitulatif et chiffrement

Quel candidat souhaitez vous retenir ?

- Marie
- Julien

Votre bulletin a été chiffré avec succès, mais n'a pas encore été déposé dans l'urne !

Votre numéro de suivi est : `ovsqrjRnDulqCqCqzHmMpUqgpfRnA033nauZC7WCDM`

Nous vous invitons à le sauvegarder afin de vérifier ultérieurement que votre vote est bien pris en compte

[Continuer](#)

[Recommencer](#)

URL de l'élection : `oBUC7WVF6N`

Adresse de l'élection : `oBUC7WVF6N`

7- Identifiez-vous grâce à votre identification transmise préalablement.



# Connexion par mot de passe

**NOM D'UTILISATEUR :**

**MOT DE PASSE :**

[Se connecter](#)

[Proposé par l'université](#), [10 \(1-10-104.pdf\)](#), [Ouvrez la carte postale](#), [Politique de confidentialité](#), [Administration des données](#)

8- Valider votre vote et vérifier la présence de votre bulletin dans l'urne.


**CoS# 1**

[Suivre du code de vote](#) — [Réponses aux questions](#) — [Régulatif et chiffrement](#) — [Authentification](#) — [Confirmation](#) — [Terminer](#)

### Étape 5/6 : Confirmation

Votre bulletin pour CoS #1 a été reçu, mais pas encore pris en compte. Votre numéro de suivi est **ovsrjRwCnUqCfGhHhMhnpUgSafVx33+suUEC7WCDBL**.

Note: votre bulletin est chiffré et personne ne peut voir son contenu.

Je suis [Florent Jermolovitch](#) je dispose mon bulletin dans l'urne.

[Retourner à la page d'accueil de l'élection](#)

Projeté par [Bureau](#) à 10:10:10 (UTC+02). Cliquez la [carte source](#) [Politique de confidentialité](#) [Administration](#) [Aide](#)


**CoS# 1**

[Suivre du code de vote](#) — [Réponses aux questions](#) — [Régulatif et chiffrement](#) — [Authentification](#) — [Confirmation](#) — [Terminer](#)

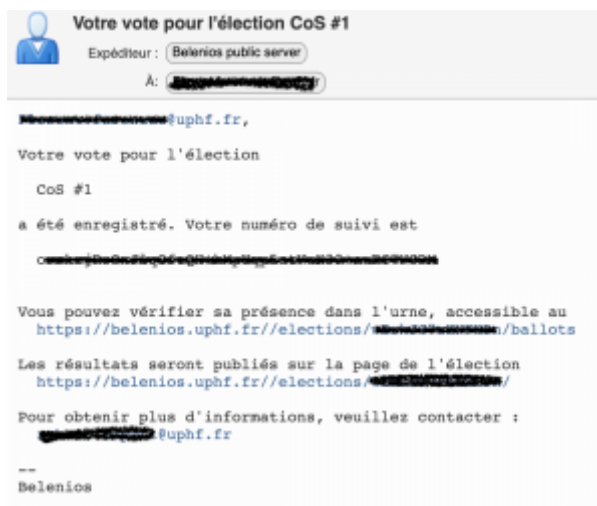
### Étape 6/6 : Merci pour votre participation !

Votre bulletin pour CoS #1 a été accepté. Votre numéro de suivi est **ovsrjRwCnUqCfGhHhMhnpUgSafVx33+suUEC7WCDBL**. Vous pouvez vérifier sa présence dans l'urne à tout moment pendant l'élection. Un e-mail de confirmation vous a été envoyé.

[Retourner à la page d'accueil de l'élection](#)

Projeté par [Bureau](#) à 10:11:10 (UTC+02). Cliquez la [carte source](#) [Politique de confidentialité](#) [Administration](#) [Aide](#)

9- Vous devez obligatoirement recevoir un mail de confirmation pour votre participation au vote.



10- Vous pouvez à tout moment, tant que l'élection est ouverte et en cliquant sur le lien de l'élection :

- Vérifier la présence de votre bulletin dans l'urne à l'aide de votre numéro de suivi
- Changer d'avis et procéder à un nouveau vote
- Vérifier la présence des autres bulletins.



From:  
<https://www.uphf.fr/wiki/> - Espace de Documentation

Permanent link:  
[https://www.uphf.fr/wiki/doku.php/outils/outils\\_de\\_collaboration/belenios/guide-utilisateur](https://www.uphf.fr/wiki/doku.php/outils/outils_de_collaboration/belenios/guide-utilisateur)

Last update: 2023/01/30 12:43

